Ensemble of Anchor-Free Models for Robust Bangla Document Layout Segmentation

1st U Mong Sain Chak

Dept. of EEE Bangladesh University of Engineering and Technology Dhaka, Bangladesh umwng3051@gmail.com

arXiv:2308.14397v2 [cs.CV] 29 Aug 2023

Abstract-In this research paper, we introduce a novel approach designed for the purpose of segmenting the layout of Bangla documents. Our methodology involves the utilization of a sophisticated ensemble of YOLOv8 models, which were trained for the DL Sprint 2.0 - BUET CSE Fest 2023 Competition focused on Bangla document layout segmentation. Our primary emphasis lies in enhancing various aspects of the task, including techniques such as image augmentation, model architecture, and the incorporation of model ensembles. We deliberately reduce the quality of a subset of document images to enhance the resilience of model training, thereby resulting in an improvement in our cross-validation score. By employing Bayesian optimization, we determine the optimal confidence and Intersection over Union (IoU) thresholds for our model ensemble. Through our approach, we successfully demonstrate the effectiveness of anchor-free models in achieving robust layout segmentation in Bangla documents.

I. INTRODUCTION

Document layout analysis is a fundamental task in the field of document image understanding. It involves the identification and extraction of different layout elements in a document, such as paragraphs, text boxes, images, and tables. This information can be used for a variety of downstream tasks, such as text extraction, information retrieval, and machine translation.

Bangla is the seventh most spoken language in the world, with over 260 million speakers. However, publicly available datasets for Bangla document layout analysis are lacking. This has made it difficult to develop and evaluate effective layout segmentation systems for Bangla documents.

The DL Sprint 2.0 - BUET CSE Fest 2023 Competition [6] on Bangla document layout segmentation is a timely initiative that aims to address this gap. The competition provides a challenging dataset of Bangla documents, as well as a set of evaluation metrics. This will allow researchers to develop and evaluate new layout segmentation systems for Bangla documents.

In this paper, we propose a novel ensemble approach for Bangla document layout segmentation. Our approach leverages a sophisticated ensemble of YOLOv8 models, specifically tailored for the competition dataset. Anchor-free models like YOLOv8 may work better than models like Mask-RCNN because they do not require the use of pre-defined anchor boxes, which can be restrictive for objects of irregular shapes. We focus on enhancing multiple aspects of the task, such as 2nd Md. Asib Rahman Dept. of CSE Bangladesh University of Engineering and Technology Dhaka, Bangladesh asib.rahman1927@gmail.com

dataset augmentation, model architecture, and model ensemble techniques. To identify the confidence and IoU thresholds for our model ensemble, we utilize Bayesian optimization. Our approach achieves a public dice score of 0.89277 on the competition leaderboard.

II. METHODOLOGY

A. Model Selection

We make use of the cutting-edge YOLOv8 model in our solution. According to the observations detailed in the research paper on the BaDLAD dataset [1], YOLOv8 surpasses the performance of Mask-RCNN. Additionally, DiT [3] demonstrates exceptional results on the pubLayNet dataset [2], which is the largest dataset ever for document layout analysis. DiT is pre-trained using large-scale unlabeled text images for Document AI tasks. While we could have fine-tuned DiT on the BaDLaD dataset, it's important to highlight that DiT demands substantial computational resources, making its practicality limited due to resource constraints. In a recent layout segmentation competition held in ICDAR 2023 [4], the winning solution employed an ensemble approach combining YOLOv8 and DINO [5]. The hyperparameters employed from the YOLOv8 framework are as follows:

- 1. **Image Size**: We have set this parameter to 960px. Given our dataset's requirement for higher granularity, adopting a larger image size is more beneficial. Although potential performance improvements may arise from further increasing the image size beyond 960px, we are constrained by resource limitations, precluding exploration of this option.
- Overlap Mask: The training procedure incorporates a single mask when the overlap mask setting is set to true. However, this approach results in the loss of some data. To address this concern, we have configured the overlap mask setting to false.
- 3. Epochs: The training process runs for 30 epochs.
- 4. **Batch Size**: Training is conducted using batches of size 8.

These configurations are meticulously chosen to optimize the training of our YOLOv8 model, taking into account our dataset's characteristics and the available resources.

B. Validation

The dataset has been partitioned into four folds to enhance the validation process. A Stratified K-Folds iterator variant with non-overlapping groups was employed to partition the annotations. These annotations are organized based on their corresponding images. Subsequent to the fold creation, the data distribution is as follows:

TABLE I: Sample Data Distribution

Fold	No. of Images	Paragraph	Text Box	Image	Table
0	5100	51459	51384	2676	366
1	5106	52068	48627	2612	295
2	5075	53708	49817	2436	334
3	5084	52348	54038	2573	360

C. Augmentation

Throughout the training process, we incorporated mosaic augmentation for the first 25 epochs. However, for the last five training iterations, we disabled mosaic augmentation. This strategic choice was made to allow the model to encounter complete images during training, leading to an improved learning process. Flip augmentation was turned off.

D. Degradation

Degradation techniques were applied to each individual data fold, resulting in the generation of four augmented folds. To implement augmentation, we utilized the Microsoft Genalog tool. Various augmentation methods such as blur, bleed through, pepper, salt, open, and close were applied to enhance the diversity and robustness of the dataset. Some example degraded images are shown in fig. 6.

E. Ensembling

We adopted an ensemble strategy involving five distinct models. To ensure comprehensive validation, one fold was reserved exclusively for validation purposes. Meanwhile, the training process encompassed the utilization of the remaining three folds and their respective augmented versions. This strategy yielded a set of four models, each associated with one of the four folds. Model Architecture is shown in fig. 1

Additionally, to encapsulate the full dataset's characteristics, we trained another model using the complete dataset. This diverse ensemble allowed us to capture a broader range of data patterns and variations, enhancing the robustness and generalization capacity of our overall approach.

To enhance the accuracy of classwise masks, we applied a majority voting mechanism on a per-pixel basis among the predictions generated by the five models. This approach allowed us to leverage the diversity of the ensemble's predictions, resulting in improved classwise mask predictions.

For instancewise masks, we adopted the agnostic nonmaximum suppression (NMS) technique. This method streamlines the selection of the most relevant instances and contributes to more refined instancewise mask predictions. By incorporating these strategies into our ensemble of models, we aimed to harness their collective strengths and enhance the accuracy and reliability of both classwise and instancewise mask predictions.

III. RESULTS AND DISCUSSIONS

We used .25 as confidence threshold and .7 as IOU threshold. mAP50-95 for mask and box of YOLOv8 for each model is given at II

TABLE II: Model Performance Metrics

Model	mAP50-95 (mask)	mAP50-95 (box)
Val Fold 0	0.597	0.644
Val Fold 1	0.589	0.6352
Val Fold 2	0.615	0.6635
Val Fold 3	0.612	0.6628

Confusion Matrix of four folds are III IV V VI. We can see background is misclassified as text box.

TABLE III: Confusion Matrix of val fold 0

			True			
		Paragraph	Text Box	Image	Table	Background
_	Paragraph	0.92	0.03	0.01	0.02	0.30
Predicted	Text Box	0.03	0.79	0.05	0.03	0.68
	Image			0.77	0.03	0.02
	Table				0.60	
-14	Background	0.05	0.18	0.17	0.33	

TABLE IV: Confusion Matrix of val fold 1

			True			
		Paragraph	Text Box	Image	Table	Background
Predicted	Paragraph	0.92	0.03	0.01	0.02	0.30
	Text Box	0.03	0.79	0.05	0.03	0.68
lic	Image			0.74	0.03	0.02
rec	Table				0.59	
Ч	Background	0.05	0.18	0.20	0.35	

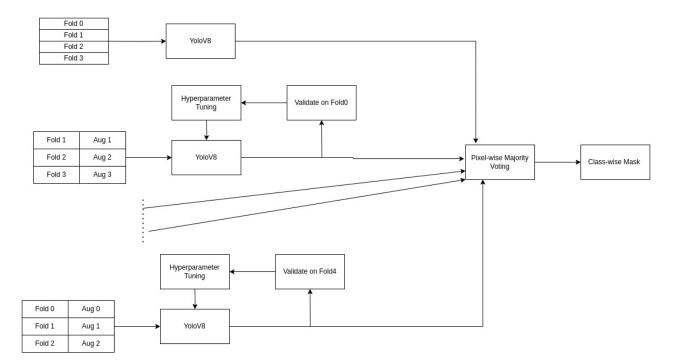
TABLE V: Confusion Matrix of val fold 2

			True			
		Paragraph	Text Box	Image	Table	Background
_	Paragraph	0.92	0.03	0.01	0.02	0.30
Predicted	Text Box	0.03	0.79	0.03	0.01	0.67
dic	Image			0.82	0.03	0.02
re	Table				0.73	
	Background	0.05	0.18	0.14	0.23	

Though text box is majority class but models does n Ensemble of 5 models achieves a public dice score of .89277

IV. CONCLUSION

In this paper, we proposed a novel ensemble approach for Bangla document layout segmentation. Our approach achieved state-of-the-art results on the competition leaderboard, with a public dice score of 0.89277. We believe that our approach is a significant step forward in the field of Bangla document layout segmentation.



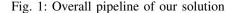


TABLE VI: Confusion Matrix of val fold 3

			True			
		Paragraph	Text Box	Image	Table	Background
Predicted	Paragraph	0.92	0.03	0.01		0.29
	Text Box	0.03	0.78	0.03	0.03	0.68
	Image			0.82	0.03	0.02
	Table				0.67	
8	Background	0.05	0.19	0.14	0.27	

REFERENCES

- Shihab, Md Istiak Hossain, et al. "BaDLAD: A Large Multi-Domain Bengali Document Layout Analysis Dataset." arXiv preprint arXiv:2303.05325 (2023).
- [2] Zhong, Xu, Jianbin Tang, and Antonio Jimeno Yepes. "Publaynet: largest dataset ever for document layout analysis." 2019 International Conference on Document Analysis and Recognition (ICDAR). IEEE, 2019.
- [3] Li, Junlong, et al. "Dit: Self-supervised pre-training for document image transformer." Proceedings of the 30th ACM International Conference on Multimedia. 2022.
- [4] Auer, Christoph, et al. "ICDAR 2023 Competition on Robust Layout Segmentation in Corporate Documents." arXiv preprint arXiv:2305.14962 (2023).
- [5] Zhang, Mingliang, et al. "WeLayout: WeChat Layout Analysis System for the ICDAR 2023 Competition on Robust Layout Segmentation in Corporate Documents." arXiv preprint arXiv:2305.06553 (2023).
- [6] Haider, Md. Asif, Salman Khondker, Sameen53, Sushmit, and Tahsin. "DL Sprint 2.0 - BUET CSE Fest 2023." Kaggle, 2023. URL: https://kaggle.com/competitions/dlsprint2.

তিনসেন্ট নির্দেশ উচ্চারণ করে, প্রবিষ্ট হও।

তার সেই কণ্ঠবরের অভিযাতেই যেন ইয়াসমিন উপুড় হয়ে বসে পড়ে।তার মাধার ভেতরে বিম বিম করতে থাকে।ভোরে উঠেই এক প্রস্থ বোঁয়া গেলার পর যা মনে হয় নি, এখন নিজেকে অস্বভাবিক রকমে নির্ভার ও অবাস্তব বলে বোধহয় তার।

ইয়াসমিন কাত হয়ে থয়ে পডে।শিগুৰ মতো তাৰ পা ভাঁজ হয়ে আসে বুকেন কাছে, जान कोटक प्रदांत केटक तमर तम (तीप्रें मीन इटर मांस मीटक 6 फेंटलकमांस (तीप्रें शन शन করে কাঁপতে থাকে।

ইয়াসমিন প্রবিষ্ট হও।

ইয়াসমিন তার দুপাশে কিছু একটার উপস্থিতি অনুতব করে।চোখ খুলে দ্যাখে গ্যাবি যে এককণ পদ্যাসনে বসেছিল, এখন সে ভূপা ছড়িয়ে ইয়াসমিনের ভূদিকে মেলে দিয়েছে। তখন তার পাশ মেকে সরে গেছে প্যাম আর কোকো। তারা ফিরে গেছে জো আর পিটারের কাছে। যার যার জুটির হাত শন্তু মুঠোর ধরে তারা বিস্ফারিত চোখে ছির তাকিয়ে আছে ইয়াসমিনের দিকে।

ধীরে ধীরে গ্যাবি এগোয়।বসে বসেই সে এগিয়ে এসে ভূপায়ের ভেতরে ইয়াসমিনের মাথাটা সম্পূর্ণ নিয়ে নেয়।তারপর নিজের লয়া কার্ট দিয়ে ঢেকে দেয় তার মাথা, কাঁধ, পিঠ।ক্রমশ ইয়াসমিনের পুরো দেহে ঢাকা পড়ে যায় গ্যাবির চিলে স্কার্টের তলায়।

মার্ক তার গিটারে ঝনঝনাৎ করে অপ্রত্যাশিত এবং ক্ষণস্থায়ী আওয়াজ তোলে।

ইয়াসমিন, তুমি এখন কোথায়?

এইখানে।

বিশ্বজননীর গর্ভে?

সকলে একসঙ্গে মন্ত্রের মত্যো প্রতিধ্বনি করে, বল, হাঁ, বিশ্বজননীর গর্চে।

হাঁ, বিশক্তননীৰ গৰ্চে।

তমি কি গর্চের উষ্ণতা বোধ করিতেছ?

এবার সমবেত সকলের সঙ্গে সুর মিণিয়ে ইয়াসমিন বলে—হাঁ, গর্ভের উঞ্চতা বোধ করিতেছি।

তোমার কি জনাবছাঃ

হাঁ, আমার জণাবছা।

তোমার কি হস্তপদ আছে?

না, আমার হস্তপদ নাই।

তোমার কি চন্দু আছে?

Fig. 2: Example 1

30

Control of

বেশম মনচন নাহায়

কালালের ঠাকুর কাকালের ঠান্দুর ১৫

দিদি বল্লেন, "যাত্ৰ, মা-ই মখন গেলেন, তখন তাঁৰ লাল কথা আর ভেবে কিচ্যুবেন্সী চ্যন্ত্য চাল // ক কাকী-মা বিশ্দেন, শকথা ও সত্যি, কিন্তু মরবার সময় 👘 দিদির কাছে নিশ্চয়ই বদেড়শ হলো টাকা ছেলই ছিলাচ চালি তোমার কাকার কি সে সব দেখা উচিত ছিল না ; সে তার চালত কিছুই জানে না বলে।" ৰিছই হাবে না বন্নে।" আমি চৰল্লাম, "সে কথাৰ আৰু কাজ কি, আমাৰ যালীক আছে তাই দিয়েই মায়ের কাজ ভাল করে হোকু লারা তাভ ভ্যাল মায়ের জন্ত কিছু থরচ কর্তে হবে না কে সেই ভাবেই ভারেই জালো আয়োজন হতে লাগল। আয়োজন হতে লাগল। দেখতে-দেখতে আদ্ধের দিন উপস্থিত হল ৷ জ্যান্ধীয় ১০০০ কুটুখ, প্রতিবেশীতে⊤বাড়ী ভরে প্রেল; লিকাকারনিস্পারি⊵্লর্চুকু অবকাশ নাই ৫ সমস্ত আরোজনই থথারীতি হল চ আমাদের লাকচল

ব্বোৎসর্গ করতে নেই, পূর্ব্বেও কোন আছে তাহা হয় নাই ; লগস্যু ন্থতরাং সে আরোজন করা হোনা in লাঙা isক নন্ধায়াজ দ্যু গারতক্ত যথাসময়ে সকলে সভাস্থ হলেন, পুরোহিত সহালয় সমস্য লাভ

গোছাইয়া লাইলেন চিক আমি: সবে আমাধিকায়ীর আলন চর্যায়া গ্রহণ করতে যাব---বেশা তথন প্রায় দেশটা -- সেই দ মার হত া গু বাড়ীর বাহিরেলমহা লগোণরোগ ন্দারস্কাহণ । লেকি: ইন্দ ললি। দেখবার (লম্র) করেক বলারীলোক বাবাহিবে হুটেল স্লেন, চালসাত কাকাণ্ড গেলেন্। একজন ডাড়াতাড়ি ভিতরে এনে, ন**ব্বল**্ড ভাকাক উঠ্বেন, "এরে আদ্ধার্গার আদ্ধাকরতে বরেছ, জিনিং চলচ্টত

Fig. 4: Example 3



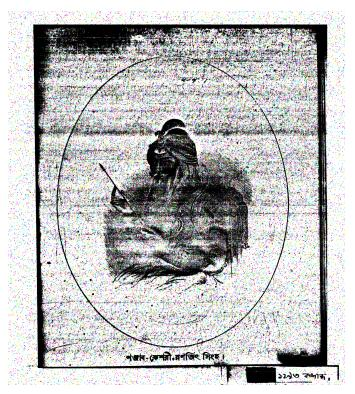


Fig. 5: Example 4

Fig. 6: Examples of Degraded Document Images

দৈল্পৰ্ব

2020 1497 2497

ADALA ADALAT ADALAT ADALAT ADALAT ADALAT